



# Campus IT

## Erstsemestereinführung

## Die Campus IT

# IT-Infrastruktur

Zentrale Anwendungen

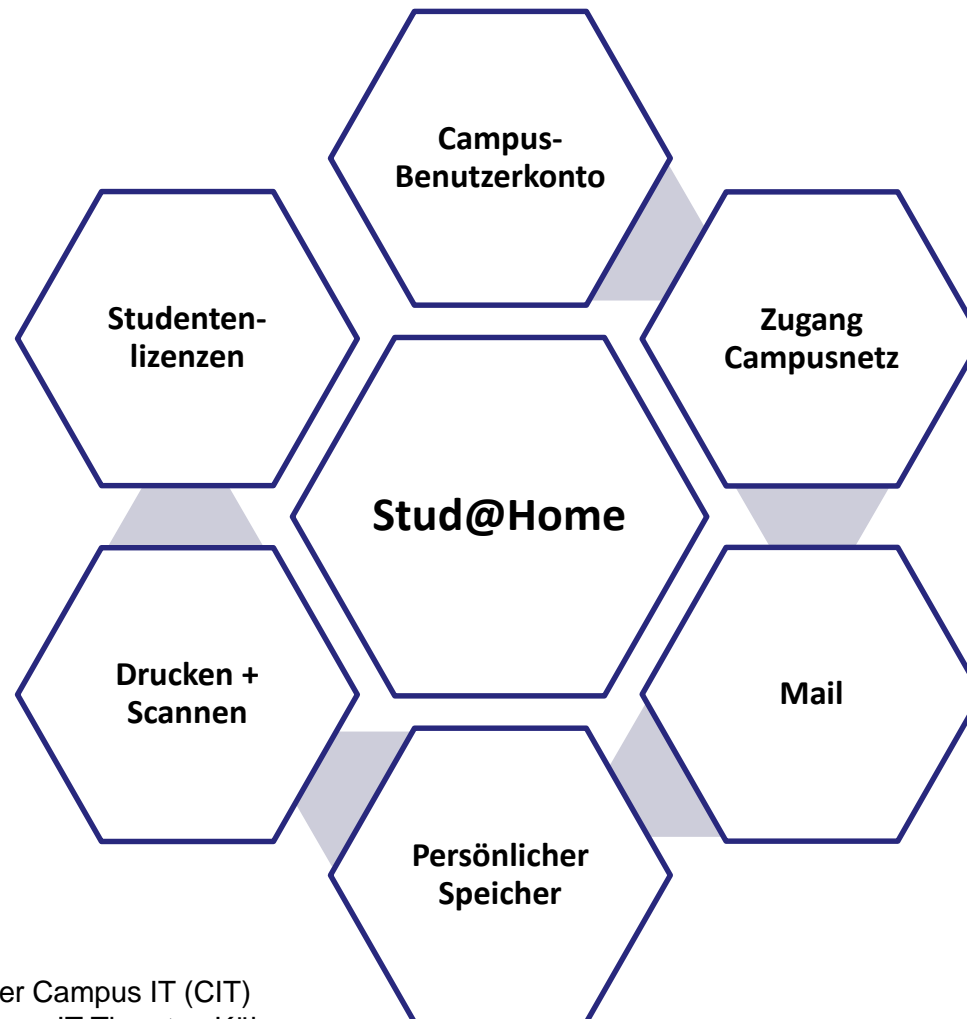
Verwaltungs-  
anwendungen

Mail, Drucken,  
Fileserver, ...

Moodle, Website,  
Bibliothek, ...

Prüfungsanmeldung,  
Rückmeldungen, ...

# Übersicht



# Campus-Benutzerkonto

## Service-Beschreibung

- <https://hilfe.cit.hs-offenburg.de/confluence/x/hQDxAQ>
- <https://hilfe.cit.hs-offenburg.de/confluence/x/GgUPAw>
- Wie erkenne ich eine Phishing-Attacke?  
<https://wiki.cit.hs-offenburg.de/confluence/x/8AMPAw>

## Inhalte

- Aktivierung
- Einsatzbereiche
- Sicherheit (2FA)
- Phishing-E-Mails




# Zugang zum Campus-Netz

## Service-Beschreibung

- <https://wiki.cit.hs-offenburg.de/confluence/x/SIMnAg>
- <https://hilfe.cit.hs-offenburg.de/confluence/x/SB4PAw>

## Inhalte

- WLAN (auf dem Campus)
- VPN (von zuhause)



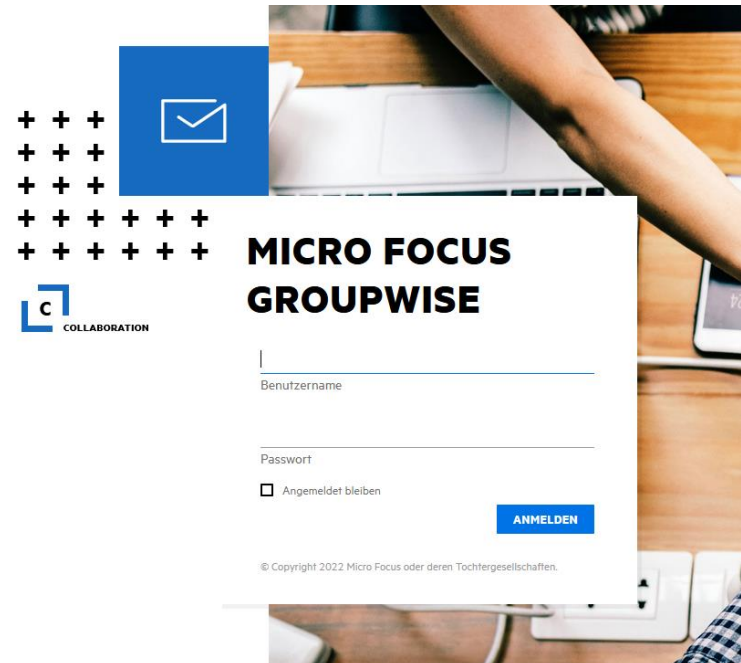
## E-Mail & mehr

# Service-Beschreibung

- <https://webmail.hs-offenburg.de>

## Inhalte

- Webmail
- Mail-Client
- POP/IMAP



# Persönlicher Speicher

## Service-Beschreibung

- <https://hilfe.cit.hs-offenburg.de/confluence/x/eYCiAQ>

## Inhalte

- Homelaufwerk 20 GB (Anbindung, ...)
- Cloud Service (Filtr)



# Drucken & Scannen

## Service-Beschreibung

- <https://hilfe.cit.hs-offenburg.de/confluence/x/ugOBAG>

## Inhalte

- Installation (Treiber, ...)
- Drucken mit OSKAR-Karte
- Scannen
- Web-Interface





# Studentenlizenzen

## Service-Beschreibung

- <https://wiki.cit.hs-offenburg.de/confluence/x/ioCiAQ>
- <https://wiki.cit.hs-offenburg.de/confluence/x/gwTxAQ>

## Inhalte

- Microsoft- nur über „DrVis“ 5 Euro pro Jahr
- Alle anderen Produkte bei den Dozenten nachfragen



## Regeln in den PC-Pools



**Verlassen Sie bitte die PC-Räume  
so wie Sie sie vorfinden möchten!**

## UniNow – unsere neue Campus-App




- Hochschulnews im Feed
- Noteneinsicht
- Geliehenes aus der Bibliothek
- Moodle
- E-Mail
- Mensamenü und mehr

Einfach die App herunterladen und mit der Campus-Benutzerkennung einloggen!

# Die wichtigsten Kontaktdaten

- Campus IT- Seite <http://cit.hs-offenburg.de>
- Infos für Studierende: <https://www.hs-offenburg.de/informationen-zum-digitalen-studium>
- Hilfe-Wiki: <http://hilfe.cit.hs-offenburg.de> (nur mit VPN oder aus HSO-Netz!)
- [helpdesk@hs-offenburg.de](mailto:helpdesk@hs-offenburg.de)



# Moodle – Erklärung- Rückfrage

Zugriff über HS-Website:

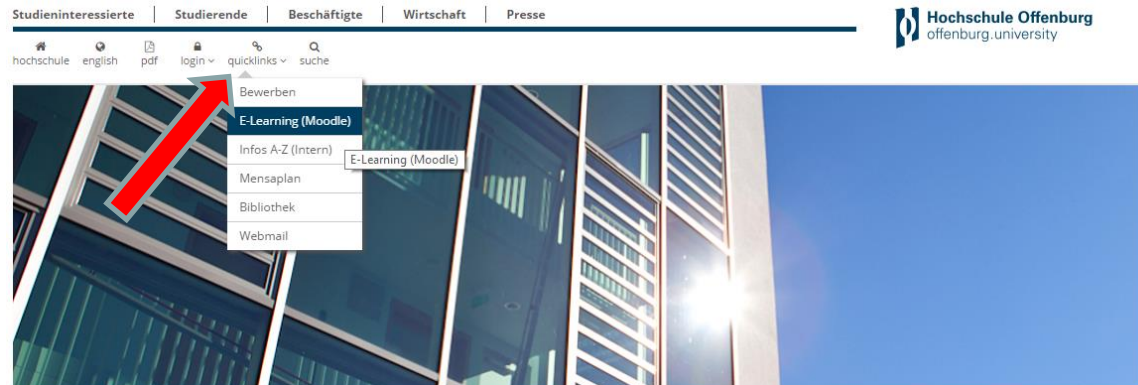
[www.hs-offenburg.de](http://www.hs-offenburg.de) →

quicklinks →

[E-Learning \(Moodle\)](#)

oder direkt:

<https://elearning.hs-offenburg.de>



- > Aktuell
- > Studium
- > International
- > Karriere & Alumni
- > Die Hochschule
- > Fakultäten & Einrichtungen
- > Forschung
- > Service

## Willkommen an der Hochschule Offenburg



### Tagung Hochschulrechnungswesen

Die bundesweit bereits vorangeschrittene Etablierung eines kaufmännischen Rechnungswesens eröffnet Hochschulen erweiterte und neue Steuerungsmöglichkeiten. Dennoch bestehen auf der inhaltlichen Ebene nahezu keine einheitlichen...  
[mehr]



### Freie Studienplätze

Chance für Kurzentschlossene: In den beiden Bachelor-Studiengängen mit NC, Verfahrenstechnik und Wirtschaftsinformatik-plus, gibt es über die Studienplatzbörse noch freie Plätze. Für diese Studiengänge und für die NC-freien 8...[mehr]



### Vortrag: Deep learning

Computer die Bilder verstehen, Sprache übersetzen und Go Weltmeister schlagen: Firmen wie z.B. Google, Facebook, Microsoft, oder Baidu nutzen Deep Learning Technologien im Zusammenhang mit ihren riesigen Datenmengen, um eine neue...[mehr]

📅 **Einschreibefrist: 30. September**


Einschreiben  
(NC-freie)  
Hochschule  
Offenburg  
**30. Sept.**

📅 **Bewerbung / Einschreibung**

▪ Einstiegssemester startING

# Moodle – Login

## Login mit Campus-Benutzerkonto


Hochschule Offenburg  
offenburg.university

Hilfe ▾
Studierende ▾
Lehrende ▾
Deutsch (de) ▾

Sie sind nicht angemeldet. (Login)

**LOGIN**


Anmeldename

Kennwort

[Kennwort vergessen?](#)

**Willkommen auf der E-Learning-Plattform der Hochschule Offenburg!**

**Aktuelle Hinweise**



**Moodle auf Version 3.1.1 aktualisiert**  
von Moodle Administration - Dienstag, 2. August 2016, 10:25

Ab sofort arbeiten Sie mit **Moodle 3.1.1**. Zu den **Highlights** der neuen Version gehört:

- **Papierkorb:** Versehentlich gelöschte Inhalte können rückwirkend mit einer Frist von 7 Tagen wiederhergestellt werden
- **Herunterladen von Aufgabenabgaben:** ab sofort können ausgewählte oder alle Abgaben heruntergeladen werden
- **Bewertung von Aufgabenabgaben:** Zweigeteilter Bildschirm; links wird eingereichtes PDF angezeigt mit Möglichkeit, direkt im PDF Annotationen zu hinterlegen; rechts kann Bewertung und Kommentar hinterlegt werden
- **Forum:** Wichtige Beiträge können "angepinnt" werden, so dass sie immer oben in der Liste erscheinen
- **Verzeichnis:** Inhalte von Verzeichnissen können als ZIP-Datei heruntergeladen werden
- **Schlagwörter:** Sie können Kurse, Materialien und Aktivitäten verschlagworten.
- **Verbesserungen im Design:** responsive, übersichtlich, besser lesbar


Ausführliche Informationen finden Sie in der [Moodle-Online-Dokumentation](#).

Bei Fragen oder Problemen wenden Sie sich bitte an die Mitarbeiter/innen des Informationszentrums:  
[moodle@hs-offenburg.de](mailto:moodle@hs-offenburg.de)

Wir unterstützen Sie gerne!

Gisela Hillenbrand  
Moodle-Administratorin

**LERNZENTRUM**



MINT-College  
Hochschule Offenburg


Das Lernzentrum öffnet wieder in der 3. Semesterwoche

# Mein Moodle – persönliche Startseite nach dem Login

Hochschule Offenburg  
offenburg.university

Hilfe ▾ Studierende ▾ Lehrende ▾ Deutsch (de) ▾

Test Moodle 

 Moodle Test

Mein Moodle

**NAVIGATION**

Mein Moodle

- Moodle-Start
- ▼ Meine Kurse
  - **UNITS-06 (ab SS 2016)**
  - Mathe-Online-Brückenkurs
  - CME General Information
  - DBS1
  - Testkurs M. Canz
  - Vorbereitung E-Klausuren
  - startING Labor
  - IAF Publikationen & FuE Anträge

**KURSÜBERSICHT**

UNITS-06 Diskrete Mathematik (ab SS 2016)

Mathe-Online-Brückenkurs

CME General Information

Database Systems

Testkurs M. Canz

Vorbereitung E-Klausuren

Übersicht der Kurse, in denen man eingeschrieben ist

Dashboard bearbeiten

n Sie, dass für alle Materialien in Irheberrecht gilt.

**FÜR MATHE 1?**

Test, Übungen und Video-Tutorials im Online-Brückenkurs Mathematik

Aktuelle Präsenz-Crash-Kurse des Lernzentrums

**MATHE-/PHYSIK-APP DER HS OFFENBURG**

Mathe- oder Physik-Grundlagen auffrischen über Smartphone!

Mehr Infos

**AKTIVSTE KURSE**

Neue Mitteilungen (8)  
Zu Nachrichten gehen Ignorieren



# Moodle – Wo finde ich meine Kurse?

## Studierende → Alle Kurse

The screenshot shows the Moodle interface for Hochschule Offenburg. The top navigation bar includes 'Hochschule Offenburg', 'Hilfe', 'Studierende', 'Lehrende', and 'Deutsch (de)'. The 'Studierende' dropdown menu is open, showing options like 'Alle Kurse', 'Anmeldung Sprachkurse', 'Brückenkurs Mathematik', 'Brückenkurs Physik', 'Erstsemesterinfo', 'Klausurensammlung', 'Mathe-App / Physik-App', 'Schwarzes Brett', 'Bibliothek', 'video2brain Trainings', and 'StuPOs und Modulhandbücher'. A red arrow points to 'Alle Kurse'.

Below the navigation bar, the 'E-Learning-Plattform der Hochschule Offenburg' is displayed. The 'Mein Moodle / Kurse' section is visible. The 'NAVIGATION' sidebar on the left includes 'Mein Moodle', 'Moodle-Start', 'Meine Kurse', and 'Kurse'.

The main content area shows a search bar 'Kurse suchen:' with a 'Start' button. Below the search bar, the 'Fakultät Betriebswirtschaft & Wirtschaftsingenieurwesen' is selected. A red arrow points to this faculty name. Below the faculty name, the 'Aushänge Fakultät B+W' is selected. A red arrow points to this section. Below the section, the 'Abschlussarbeiten' course is selected. A red arrow points to this course. The course list includes 'General Management (GM) - MBA Parttime', 'IBC Studiengang', 'IT-Services B+W', 'Kurse Allgeier, H.', 'Kurse Althun, B.', 'Kurse Bantleon, U.', 'Kurse Bärtl, M.', 'Kurse Baumgärtler, T.', 'Kurse Beinert, M.', 'Kurse Bohne, M.', and 'Kurse Burkhardt, A.'.

Labels with red arrows indicate the following elements:

- Kursliste (sortiert nach Fakultäten)**: Points to the 'Alle Kurse' menu item.
- Kursbereich**: Points to the 'Fakultät Betriebswirtschaft & Wirtschaftsingenieurwesen' header.
- Unterkursbereich**: Points to the 'Aushänge Fakultät B+W' header.
- Kurs**: Points to the 'Abschlussarbeiten' course entry.



# Moodle – Wie schreibe ich mich in einen Kurs ein?

- Kurse in der Kursliste suchen und anklicken
- Kein Einschreibeschlüssel

## Einschreibeoptionen

Achtung: Sie können sich im Kurs einschreiben. Die Einschreibung ist absolut unverbindlich. Wenn Sie sich später gegen eine Kursteilnahme entscheiden, können Sie sich jederzeit wieder aus dem Kurs abmelden. Insbesondere sind Sie NICHT automatisch zur Prüfung angemeldet!

### Allgemeine BWL



Trainer/in: Breyer-Mayländer Thomas

Einführung in die Allgemeine Betriebswirtschaftslehre

#### Selbsteinschreibung (Teilnehmer/in)

Kein Einschreibeschlüssel notwendig

Einschreiben



Button klicken

- Mit Einschreibeschlüssel

## Einschreibeoptionen

### Volkswirtschaftslehre BW (Bachelor)



Trainer/in: Baumgärtler Thomas

#### Selbsteinschreibung (Teilnehmer/in)

Einschreibeschlüssel

.....



1. Schlüssel eingeben

Einschreiben

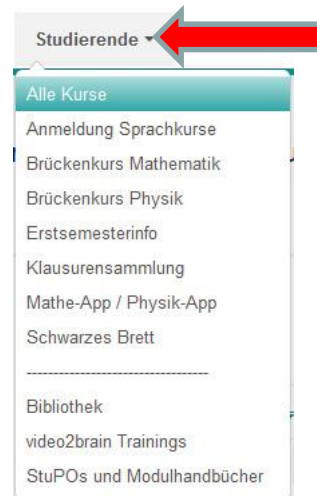


2. Button klicken

## Moodle – Besondere Kurse

### Zu finden im Menü Studierende

- **Anmeldung Sprachkurse:**  
elektronische Anmeldung zu den Kursen des Sprachenzentrums
- **Brückenkurs Mathematik:**  
Online-Kurs in Ergänzung zum Präsenz-Brückenkurs
- **Brückenkurs Physik:**  
Online-Kurs in Ergänzung zum Präsenz-Brückenkurs
- **Mathe-App:**  
Link zur Browserversion der Mathe-/Physik-App TeachMatics
- **Klausurensammlung:**  
Sammlung alter Klausuren, sortiert nach Dozenten



## Moodle – Wichtige Kontaktdaten

Bei Fragen oder Problemen wenden Sie sich an die Mitarbeiter/innen des ehemaligen Informationszentrums im Raum D206:



Dr. Gisela Hillenbrand



Michael Canz



Barbara Meier

Oder per E-Mail: [moodle@hs-offenburg.de](mailto:moodle@hs-offenburg.de)

**Wir wünschen Ihnen viel Erfolg und einen guten Start!**